



UNIVERSIDAD NACIONAL DE COLOMBIA

VICERRECTORÍA ACADÉMICA

DIRECCIÓN NACIONAL DE PROGRAMAS DE POSGRADO

un | **AUTOEVALUACIÓN**
POSGRADOS

SISTEMA PARA EL SEGUIMIENTO DE LA CALIDAD ACADÉMICA



SISTEMA DE ENCUESTAS

PROCESO DE AUTOEVALUACIÓN 2010

JOHANA ANDREA PAEZ M.

Asistente de la DNPP.

www.autoevaluacion.unal.edu.co

The background of the slide features a large, light gray graphic of three stylized human figures. They are arranged in a circle, with their arms raised and hands clasped, suggesting a group hug or a supportive community. The figures are simple, with rounded heads and broad, open arms.

¿En que consiste la encuesta?

¿Cómo hacer exitoso el proceso?

¿En que consiste la encuesta?

Indicadores de opinión

Representa la información tanto cualitativa como cuantitativa que se recoge de las encuestas en el proceso

ENCUESTA  **23**

No. de Preguntas y Tiempo estimado de respuesta

POBLACIÓN	No. DE PREGUNTAS	TIEMPO ESTIMADO
Estudiantes	44	15
Egresados	57	20
Profesores	47	15

DISTRIBUCIÓN DE PROGRAMAS CON COMPETENCIAS Y POBLACIÓN A ENCUESTAR

<i>SEDE</i>	<i>FACULTAD</i>	<i>COMPETENCIAS</i>	<i>POBLACIÓN</i>
PALMIRA	<i>Doctorado en Ciencias Agropecuarias</i>	✓1	✓1
	<i>Maestría en Ciencias Agrarias</i>	✓1	✓1
<i>TOTAL</i>		2	2

¿Quiénes participan?

DNPP

FUNCIONES:

- ⊕ Manejo del sistema LINESURVEY para encuestas en línea
- Creación de usuarios y contraseñas para el ingreso al sistema
- ✓ Formulación de la invitación a llenar cada una de las encuestas
- ✓ Formulación de preguntas de cada una de las encuestas.
- ✓ Inclusión de pregunta específica para cada uno de los programas
- ⊕ Activación y desactivación de las encuestas
- Exportación de resultados
- Cálculo de los indicadores de opinión
- Entrega de resultados a cada uno de los programas

COORDINADOR DEL PROGRAMA

FUNCIONES:

- ✓ Determinar la población a encuestar: estudiantes, profesores y egresados.
- Definir e implementar las estrategias para incentivar a los profesores, egresados y estudiantes a responder la encuesta
- ⊕ Mantener contacto permanente con la DNPP para la solución de inconvenientes

POBLACION ENCUESTADA Estudiantes, Profesores y Egresados

FUNCIONES:

- Ingresar al link enviado en la invitación a responder la encuesta
- Participar activamente en el proceso

¿Cómo ingresa el encuestado?

Invitación para participar en la encuesta autoevaluación Egresados

☆

Dirección Nacional de Programas de Posgrados

Estimado/a Johana Andrea Paez Martínez: Ha sido invitado a participar en la s...

10:37 (0 minutos antes)

☆

Dirección Nacional de Programas de Posgrados para Johana

[mostrar detalles](#) 10:39 (0 minutos antes)

[Responder](#)

Estimado/a Johana Andrea Paez Martínez:

Ha sido invitado a participar en la siguiente encuesta:

«ENCUESTA AUTOEVALUACIÓN EGRESADOS - 2010»

«

Estimado egresado,

En el marco del **Proyecto de Autoevaluación de los Programas de Posgrado de la Universidad Nacional de Colombia**, liderado por la Dirección Nacional de Programas de Posgrado, se ha diseñado una encuesta con el objeto de conocer su percepción sobre aspectos de especial interés para el desarrollo del programa que cursó.

Es importante tener en cuenta que **los datos que aquí se suministren serán confidenciales** y sólo serán tomados en consideración para la formulación y puesta en marcha de planes de mejoramiento que permitan fortalecer el programa; por esta razón, **no hay respuestas buenas ni malas**.


Este cuestionario posee preguntas de cuyas respuestas se solicita dar razón (respuesta a las preguntas "por qué"), y aunque esta respuesta es opcional, para nosotros es importante y valioso tenerla presente para un posterior análisis.

Solicitamos su apoyo en el diligenciamiento de esta encuesta virtual de aproximadamente quince minutos, la cual estará disponible entre el 22 y el 26 de noviembre de 2010.

Agradecemos de antemano su valiosa colaboración.

»

Para hacerlo, por favor pulse en el siguiente enlace.
<http://www.autoevaluacion.unal.edu.co/limesurvey/index.php?lang=es-MX&sid=36465&token=6wqwc4cifsj4kue>



Vínculo a la encuesta

La encuesta estará disponible hasta el día 25-11-2010

Muchas gracias por su interés y colaboración.
Atentamente,

Dirección Nacional de Programas de Posgrado (autoevposq_nal@unal.edu.co)

Encuesta a diligenciar

ENCUESTA AUTOEVALUACIÓN EGRESADOS - 2010

Estimado egresado,

En el marco del **Proyecto de Autoevaluación de los Programas de Posgrado de la Universidad Nacional de Colombia**, liderado por la Dirección Nacional de Programas de Posgrado, se ha diseñado una encuesta con el objeto de conocer su percepción sobre aspectos de especial interés para el desarrollo del programa que cursó.

Es importante tener en cuenta que **los datos que aquí se suministren serán confidenciales** y sólo serán tomados en consideración para la formulación y puesta en marcha de planes de mejoramiento que permitan fortalecer el programa; por esta razón, **no hay respuestas buenas ni malas**.

Este cuestionario posee preguntas de cuyas respuestas se solicita dar razón (respuesta a las preguntas "por qué"), y aunque esta respuesta es opcional, para nosotros es importante y valioso tenerla presente para un posterior análisis.

Solicitamos su apoyo en el diligenciamiento de esta encuesta virtual de aproximadamente quince minutos, la cual estará disponible entre el 22 y el 26 de noviembre de 2010.

Agradecemos de antemano su valiosa colaboración.

0%

100%

INFORMACIÓN BÁSICA DEL EGRESADO

•Año de ingreso

Sólo se aceptan números en este campo

•Año de graduación

Sólo se aceptan números en este campo

Continuar después

<< Previous

Enviar

Salir y reiniciar el cuestionario

UN | AUTOEVALUACIÓN

SISTEMA PARA EL SEGUIMIENTO DE LA CALIDAD ACADÉMICA

Puede recuperar un cuestionario guardado previamente desde esta pantalla. Escriba el «nombre» que usó para guardar el cuestionario y la contraseña.

Nombre guardado:

Contraseña:

Pregunta de seguridad:

Recuperar Ahora

[Volver al cuestionario](#)

Respuestas borradas

Reiniciar el cuestionario

Cerrar esta ventana

un | AUTOEVALUACIÓN
POSGRADOS

SISTEMA PARA EL SEGUIMIENTO DE LA CALIDAD ACADÉMICA















Seguimiento al proceso

Sistema de Autoevaluación de Programas de Posgrado											
Administración -- Logged in as: autoevaluacion											
<div> </div> <div> Encuestas: Por favor elija... </div> <div> </div>											
Estado	SID	Encuesta	Date created	Dueño	Acceso	Anonymous answers	Responses			Tokens available	Response rate
	11231	ENCUESTA AUTOEVALUACIÓN PROFESORES - 2010 MAESTRÍA EN MEDICINA ALTERNATIVA	22.11.2010	autoevaluacion	Closed	Sí	0	0	0	2	0%
	11398	ENCUESTA AUTOEVALUACIÓN ESTUDIANTES - 2010 MAESTRÍA EN CIENCIAS FARMACÉUTICAS	22.11.2010	autoevaluacion	Closed	Sí	0	0	0	3	0%
	13192	ENCUESTA AUTOEVALUACIÓN ESTUDIANTES - 2010 MAESTRÍA EN CIENCIAS - GEOFÍSICA	22.11.2010	autoevaluacion	Closed	Sí	1	0	1	3	33.3%
	13987	ENCUESTA AUTOEVALUACIÓN ESTUDIANTES - 2010 MAESTRÍA EN INGENIERÍA - INDUSTRIAL	17.11.2010	autoevaluacion	Closed	Sí	0	2	2	2	0%
	14529	ENCUESTA AUTOEVALUACIÓN EGRESADOS - 2010 MAESTRÍA EN SALUD Y SEGURIDAD EN EL TRABAJO	22.11.2010	autoevaluacion	Closed	Sí	0	0	0	2	0%
	15267	ENCUESTA AUTOEVALUACIÓN ESTUDIANTES - 2010 MAESTRÍA EN INGENIERÍA - AUTOMATIZACIÓN INDUSTRIAL	17.11.2010	autoevaluacion	Closed	Sí	0	0	0	2	0%
	15715	ENCUESTA AUTOEVALUACIÓN EGRESADOS - 2010 ESPECIALIZACIÓN EN SALUD OCUPACIONAL	22.11.2010	autoevaluacion	Closed	Sí	0	0	0	2	0%
	15737	ENCUESTA AUTOEVALUACIÓN PROFESORES - 2010 MAESTRÍA EN DISEÑO URBANO	19.11.2010	autoevaluacion	Closed	Sí	1	0	1	2	50%
	16896	ENCUESTA AUTOEVALUACIÓN EGRESADOS - 2010 MAESTRÍA EN INGENIERÍA - ESTRUCTURAS	17.11.2010	autoevaluacion	Closed	Sí	1	0	1	2	50%
	17112	ENCUESTA AUTOEVALUACIÓN PROFESORES - 2010 MAESTRÍA EN CIENCIAS AGRARIAS	22.11.2010	autoevaluacion	Closed	Sí	0	0	0	2	0%
	17997	ENCUESTA AUTOEVALUACIÓN PROFESORES - 2010 ESPECIALIZACIÓN EN SALUD OCUPACIONAL	22.11.2010	autoevaluacion	Closed	Sí	0	0	0	2	0%
	18114	ENCUESTA AUTOEVALUACIÓN PROFESORES - 2010 MAESTRÍA EN INGENIERÍA - INDUSTRIAL	17.11.2010	autoevaluacion	Closed	Sí	0	0	0	2	0%

Recordatorio

Sistema de Autoevaluación de Programas de Posgrado


Control de pases ENCUESTA AUTOEVALUACIÓN EGRESADOS - 2010



Enviar Recordatorio (por email)

Español (México)(Idioma por omisión)

De: Dirección Nacional de Programas de Posgrado <autoev>
Asunto: Recordatorio para participar en el cuestionario
Mensaje:



Estimado/a {FIRSTNAME} {LASTNAME}:

Recientemente se le invitó a participar en la encuesta de título

«ENCUESTA AUTOEVALUACIÓN EGRESADOS - 2010»

«

Estimado egresado,

En el marco del **Proyecto de Autoevaluación de los Programas de Posgrado de la Universidad**

Sending to: All token entries to whom a reminder email would apply
Start at Token ID:
Bypass token with failing email addresses: **Sí** ▼
Min days between reminders:
Máximo número de recordatorios:

Enviar Recordatorios

Seguimiento a población encuestada

Tabla No. 1 Reporte por encuesta y población

<i>tid</i>	<i>firstname</i>	<i>lastname</i>	<i>email</i>	<i>invited</i>	<i>reminded</i>	<i>remindercount</i>	<i>completed</i>
1	Juan Carlos	Menjivar Flores	jcmenjivarf@unal.edu.co	2010-11-19 18:49	N	0	Y
2	Olga Lucia	Cardona	olcape_8@hotmail.com	2010-11-19 18:49	N	0	Y
3	Yina Jasbleidi	Puentes Paramo	yjpuentesp@unal.edu.co	2010-11-19 18:49	N	0	Y
4	Paula Andrea	Chaparro	paulini87@hotmail.com	2010-11-19 18:49	N	0	Y
5	Guillermo	Moreno	neomemo@hotmail.com	2010-11-19 18:49	N	0	N
6	Jorge	Gonzalez	jorgonzal@yahoo.com	2010-11-22 10:07	N	0	Y

Tabla No. 2 Reporte general del estado de diligenciamiento

<i>ID Encuesta</i>	<i>ENCUESTA</i>	<i>FECHA DE ENVIO</i>	<i>Full</i>	<i>Parcial</i>	<i>Total</i>	<i>Tokens available</i>	<i>Porcentaje</i>
46246	ENCUESTA AUTOEVALUACIÓN EGRESADOS - 2010 DOCTORADO EN CIENCIAS AGROPECUARIAS - ÁREA AGRARIA - SEDE PALMIRA	19.11.2010	3	2	5	6	50%
76523	ENCUESTA AUTOEVALUACIÓN PROFESORES - 2010 DOCTORADO EN CIENCIAS AGROPECUARIAS - ÁREA AGRARIA - SEDE PALMIRA	19.11.2010	3	2	5	6	50%
78765	ENCUESTA AUTOEVALUACIÓN ESTUDIANTES - 2010 DOCTORADO EN CIENCIAS AGROPECUARIAS - ÁREA AGRARIA - SEDE DE PALMIRA	19.11.2010	2	0	2	6	33.3%

Inconvenientes reportados por los programas en el pilotaje

- Error presentado al momento de enviar la encuesta (página en blanco o error de conexión)
- ✓ Algunos condicionales “Otro (Especifique)” no despliega la opción
- Algunos correos correspondientes a las cuentas @unal.edu.co reportan “over quota”
- ✓ ¿Los profesores llenarán tantas encuestas como programas los tengan incluidos?
- ✓ Campos obligatorios ¿Por qué? “Otro (Especifique):”
- ✓ Encuesta profesores hace falta la etiqueta “profesor asistente”

¿Cómo hacer exitoso el proceso?

Propuesta de estrategias para incentivar el diligenciamiento de encuestas

Aprovechar eventos con estudiantes, profesores o egresados para el diligenciamiento simultaneo de la encuesta



Programa



Envío de correos a la población a encuestar manifestando la importancia del diligenciamiento de la encuesta dentro del proceso



Programa

Recordatorios enviados por el sistema



DNPP

Propuesta de inicio y cierre de la encuestas

- Fechas de inicio y cierre del aplicativo

29 de noviembre - 20 de diciembre

1 de diciembre - 31 de enero de 2011

1 de febrero – 28 de febrero de 2011